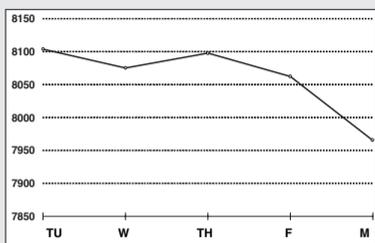


STOCK MARKET

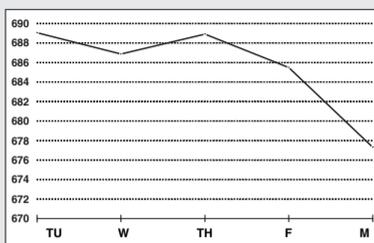
IBEX 35

7.965,20
-1,20



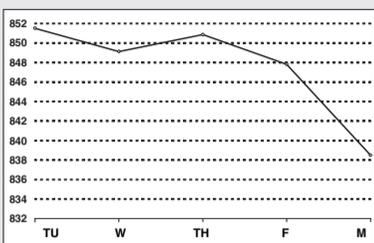
BARCELONA STOCK EXCHANGE

677,31
- 1,19



MADRID STOCK EXCHANGE

838,50
-1,10



WORLD STOCK INDICES

NOVA YORK (DOW JONES)

10.336 -0,71

PARÍS (CAC40)

3.647 -1,41

LONDRES (FTSE 100)

4.433 -1,13

FRANKFURT (DAXXETRA)

3.949 -1,64

Index at mid-session

UPS

NAME	Last euros	Last Ptas.	Dif. %
Reno de Medici	0,72	120	4,35
CAF	57,25	9.526	4,00
Banco Francés	2,90	483	3,94
Indra	10,55	1.755	2,43
Antena3 TV	39,74	6.612	2,26
Global Steel	2,00	333	2,04

DOWNES

NAME	Last euros	Last Ptas.	Dif. %
Copel Pref.B	2,47	411	-5,00
Electrobras Pref.	3,85	641	-4,94
Brasken, S.A.	13,20	2.196	-4,76
Net S. Comunicacao	1,96	326	-4,39
Bradespar Pref.	2,79	464	-4,12
Petrobras Preference	18,50	3.078	-4,10

market analysis | ALEX LEFF

Threat of rise in interest causes jitters

● Fear that American financial authorities would turn up the speed on rising interest rates had a negative impact on the world's stock markets yesterday. Frankfurt, down 1.64 per cent, was hit the hardest, followed by Paris with a drop of 1.41 per cent. Next in line, the London Stock Exchange was down 1.13 per cent, and Milan closed with a loss of 0.74 per cent.

The Spanish Bolsa de Madrid was

down 1.2 per cent yesterday. The Ibox-35, the most representative of the Bolsa put it at 7,965.2 points, while the General Index fell 1.09 per cent and the New Market, 0.92.

The jitters on the world's trading floors was a reaction about certain statements made by a US governor of the Federal Reserve (FED). On Friday, William Poole announced that the price of the dollar might go up much faster than expected.

Últ. Euros, Euros: Cotització al tancament en euros; Últ. Ptes. i Ptes.: Cotització al tancament en pessetes; Dif.: Variació en euros entre el tancament de l'última sessió i el tancament de la sessió anterior; Dif. %: Variació percentual entre el tancament de l'última sessió i el tancament de la sessió anterior; Mx: Cotització màxima del dia, en euros; Min.: Cotització mínima del dia, en euros; V. liq.: Últim valor liquidat del fons; R. Men. %: Variació del valor liquidat des de començament de mes; R. Any %: Variació del valor liquidat des de començament d'any.

Major buys

NAME	Shares (thousands)	Eur (thousands)
BBVA	47.505	514.955
Telefónica	41.377	492.390
SAN	19.225	166.294
Iberia	8.274	18.533
Jazztel	6.143	1.659
Repsol	6.015	105.331

OTHER INDICES

Name	Last	High	Low	Dif.	Dif. %
Bilbao	1.432	1.445	1.427	-15,59	-1,08
Valencia	665	665	665	-8,00	-1,19
Milán MIB 30	27.918	28.115	27.848	-208,00	-0,74
Tokio Nikkey	11.492	11.623	11.475	-35,16	-0,31
S&P	1.126	1.136	1.125	-10,68	-0,94
Nasdaq	1.460	1.471	1.456	-21,70	-1,46
Latibex	767	790	767	-22,00	-2,79

CONTINUOUS MARKET SHARES

Shares	Closing prices	Day			
		High	Low	Dif.	Dif. %
Capital/ Intermed Godds					
C. Portland	48,5	48,55	48,37	0,00	0,00
Ence	21,66	21,71	21,35	-0,20	-0,91
Azkoyen	5,78	5,80	5,72	0,05	0,87
Sniaice	0,72	0,73	0,70	0,01	1,41
Seda Barna	2,02	2,02	1,98	0,01	0,50
Arcelor S.A.	13,24	13,62	13,23	-0,35	-2,58
CAF	57,25	57,50	55,00	2,20	4,00
Reno de Medici	0,72	0,72	0,70	0,03	4,35
EPPIC	0,22	-	-	0,00	0,00
EADS	20,19	20,68	20,19	-0,60	-2,89
Zardoya Otis	17,29	17,31	17,24	0,06	0,35
Europac	3,59	3,65	3,58	0,00	0,00
Lingotes	4,72	4,80	4,72	-0,08	-1,67
N.Montaña	0,34	0,34	0,34	0,00	0,00
Nicolás Correa	2,82	-	-	0,00	0,00
Mecalux	5,69	5,71	5,60	-0,01	-0,18
Duro Felguera	5,75	5,76	5,73	0,02	0,35
Miquel y Costas	41	41,00	40,98	0,00	0,00
Iberpapel	15,34	15,50	15,05	-0,16	-1,03
Tudor	6,06	-	-	0,00	0,00
Ercros	0,33	0,33	0,32	0,00	0,00
Tafisa	0,92	0,94	0,92	-0,02	-2,13
CIEAUTOMOTIVE	11,35	11,35	11,30	0,00	0,00
Acerinox	45,4	46,06	45,40	-0,54	-1,18
Gamesa	12,25	12,55	12,14	-0,22	-1,76
Tubos Reunidos	6,3	-	-	0,00	0,00
Uralita	2,95	3,02	2,91	-0,05	-1,56
Tubacex	1,56	1,58	1,56	-0,01	-0,64
Volkswagen	34,95	35,00	34,95	-0,55	-1,55
E.del Zinc	1,9	1,92	1,90	-0,01	-0,52
Global Steel	2	2,00	1,98	0,04	2,04
CONSUMER GOODS					
Natra	3,85	3,94	3,85	-0,09	-2,28
Natracéutica S.A.	0,75	0,76	0,75	-0,01	-1,32
Dogi Int. Fabrics S.A.	4,78	4,92	4,77	-0,13	-2,65
A. Dominguez	15,99	17,41	15,62	-0,61	-3,67
Cortefiel	8,15	8,20	8,13	-0,04	-0,49
Vidrala	11,81	11,81	11,71	0,19	1,64
Zeltia	5,54	5,63	5,52	-0,03	-0,54
CVNE	10,85	10,85	10,85	-0,01	-0,09
Carrefour	15,31	15,32	15,31	0,00	0,00
Paternina	6,6	6,67	6,60	0,00	0,00

Shares	Closing prices	Day			
		High	Low	Dif.	Dif. %
Viscofán	7,5	7,50	7,41	-0,02	-0,27
Barón de Ley	33,65	34,79	33,65	0,00	0,00
Service Point Solutions	0,43	0,44	0,43	-0,01	-2,27
Altadis	25,15	25,39	24,91	0,03	0,12
T. Algodonera	3,13	3,15	3,13	0,00	0,00
SOS Cuétara	23,65	23,65	23,55	-0,01	-0,04
Inditex	18,91	19,20	18,83	-0,34	-1,77
Pescanova	15,31	15,65	15,26	-0,36	-2,30
Campofrío	11,82	11,90	11,68	-0,07	-0,59
Bodegas Riojanas	8,28	8,60	8,28	-0,07	-0,84
Puleva Biotech	2,66	2,68	2,66	-0,03	-1,12
Aldeasa	22,5	23,20	22,50	-0,28	-1,22
Ebro Puleva SA	10,04	10,14	10,03	-0,10	-0,99
Faes Farma	12,39	12,55	12,36	-0,10	-0,80
COMMUNICATIONS					
Indra	10,55	10,76	10,35	0,25	2,43
Antena3 TV	39,74	39,74	38,60	0,88	2,26
Jazztel	0,27	0,28	0,26	0,00	0,00
Prisa	13,55	13,91	13,55	-0,44	-3,15
Avanzit	2,35	-	-	0,00	0,00
Recoletos	5,77	5,87	5,75	-0,13	-2,20
Sogecable	32,3	32,84	32,20	-0,58	-1,76
Terra	4,94	5,00	4,94	-0,05	-1,00
Amper	3,98	4,08	3,96	-0,06	-1,49
Telefónica	11,9	12,02	11,83	-0,14	-1,16
Telefónica Móviles	8,65	8,76	8,61	-0,06	-0,69
TPI Pag Amar	5,56	5,71	5,55	-0,16	-2,80
CONSTRUCCION					
Acciona	51,75	52,15	51,30	-0,25	-0,48
OHL	6,35	6,44	6,31	-0,06	-0,94
Ferrovial	34,38	34,48	33,50	-0,01	-0,03
FCC	30,45	30,56	30,20	-0,07	-0,23
ACS	13,5	13,75	13,48	-0,29	-2,10
ENERGY					
Cepsa	26,99	26,99	26,80	-0,01	-0,04
Endesa	15,48	15,63	15,42	-0,12	-0,77
Gas Natural	19,53	19,69	19,40	-0,08	-0,41
Bayer	23	-	-	0,00	0,00
Enagas S.A.	8,8	9,02	8,77	-0,22	-2,44
Hullas C.Cortés	10,49	-	-	0,00	0,00
Red Eléctrica	13,68	13,81	13,64	-0,13	-0,94
Iberdrola	16,57	16,70	16,47	-0,14	-0,84

Shares	Closing prices	Day			
		High	Low	Dif.	Dif. %
Unión Fenosa	17,42	17,54	17,26	-0,17	-0,97
Repsol	17,51	17,69	17,41	-0,12	-0,68
MARKET SERVICES					
Befesa	11,78	-	-	0,00	0,00
Iberia	2,24	2,27	2,22	-0,02	-0,88
Transp. Azkar	5,94	6,01	5,90	0,04	0,68
Amadeus	5,03	5,13	5,01	-0,09	-1,76
Sotogrande	7,9	7,91	7,90	-0,10	-1,25
Inbesós	4,33	4,33	4,33	0,00	0,00
Prosegur	12,46	12,60	12,13	-0,14	-1,11
Urbas	0,63	0,66	0,63	-0,02	-3,08
Inm.Colonial	20,14	20,39	20,13	-0,01	-0,05
Agua Barna.	14,11	14,30	14,02	-0,07	-0,49
Sol Meliá	7,12	7,13	7,01	-0,01	-0,14
NH Hoteles	8,77	8,85	8,77	-0,01	-0,11
Telepizza	1,51	1,53	1,51	-0,02	-1,31
Sacyr-Valle	11,72	11,78	11,67	0,06	0,51
Funespaña	6,88	6,95	6,86	0,00	0,00
Abengoa	6,59	6,69	6,56	-0,10	-1,49
Abertis	13,89	13,97	13,82	-0,03	-0,22
Fadesa Inmobiliaria	11,9	11,95	11,65	-0,08	-0,67
Testa Inmuebles	13,86	-	-	0,00	0,00
Europistas	5,17	5,18	5,14	0,01	0,19
Metrovacesa	30,8	31,49	30,56	-0,51	-1,63
Elecnor	33,5	-	-	0,00	0,00
Indo Internac.	7,11	7,11	7,11	0,00	0,00
G. Inmocaral S.A.	2,89	2,90	2,84	0,00	0,00
Urbis	9,23	9,23	9,14	0,03	0,33
Logista	26,8	26,90	26,21	-0,06	-0,22
FINANCIAL SERVICES					
Andalucía	71	71,00	71,00	-1,00	-1,39
Alba	23,84	24,00	23,60	-0,11	-0,46
Unipapel	15,46	15,70	15,45	-0,24	-1,53
Atlántico	71,79	71,79	71,79	0,00	0,00
Vasconia	11,3	11,30	11,30	0,00	0,00
Gral. Inversión	1,4	1,40	1,36	0,01	0,72
Galicia	20,1	20,10	20,10	0,40	2,03
C. Occidente	28,4	28,47	28,30	0,00	0,00
Guipuzcoano	22	22,20	21,90	0,00	0,00
GuipuzcoanoA	22,9	-	-	0,00	0,00
Dinamia	13,96	13,96	13,80	0,10	0,72
Corp. Mapfre	9,7	9,81	9,67	-0,11	-1,12